Ansichten
M 1:200

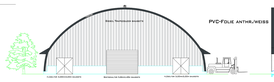

Stirnseite Süd-Ost

Längsseite Nord-Ost

Längsseite Süd-West

Stirnseite Nord-West

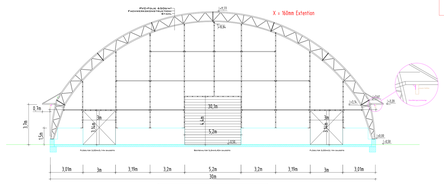

Schnitt A-A

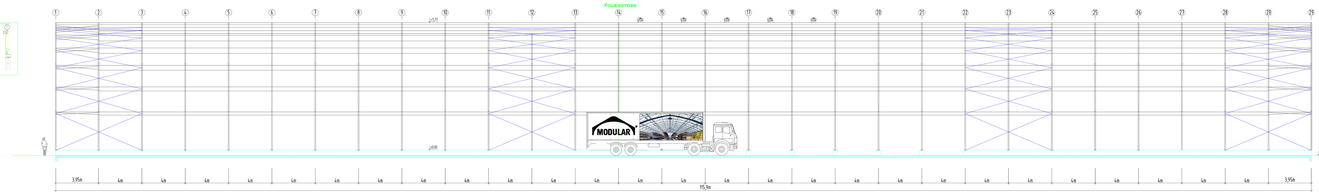

Schnitt C-C

Konstruktion

Modular Bogenhallen B30-4-116

Folie
- Spamplex- Perlon Polymer NTC DN V10.01
- schwer brennbar Gaba (Zertifikat)
- RAL farbig
  - anthrazit/weiss
  - weiss/weiss RAL 9010

Stahlkonstruktion Halle-Stirnwand
- Feuerwarnlicht
- Brandverstärkerkasse F0 (voll)

Verankerung
- Verankerung auf Betonscheibenfuß
- 0 statischer Berechnung

Hallenboden
- Betontafeln baseats

Entlüftung
- Abluft: ≥ 5.0% , Firstentlüftungsöffnung 0 Plan 25cm breit

Beleichtung
- Artitex Schlechtwetter (weiß) Folie im Dachbereich 5m

Hallenzugänge
- Giebel S2 0 Plan baseats
- Giebel S4 0 Plan baseats
- Längsseite ungefähr offen , 3.1m Zaufemontage baseats
- Längsseite N5 0 Plan baseats
- Längsseite S4 0 Plan baseats

Schnitte
M 1:100

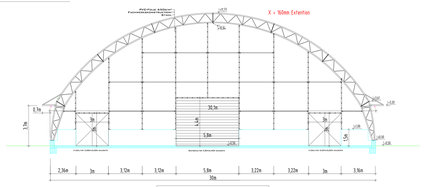

Schnitt C-C



Schnitt B-B Achse 14

Grundriss
M 1:100



Grundriss

MODULAR®
A-4984 Weibach
Voitshofen 35
Tel. +43 7757 6105
Fax +43 7757 6105-90
office@modular.at
www.modular.at

Bei Druck dieser Anzeigen ist genauer Eintrag des Eisenchsapes, Abdrucke Bestimmung und Rechtsgrade ab Stirne nach! Arbeitsmaterial!Lieferg. Alle Rechte vorbehalten

Legende

Stahlbeton	Bestand
Gesch. Boden	Neubau
Naturboden	Abriss

Projekt	Neubau einer mobilen Modularhalle	Massst.	1:100
		Datum	27.06.2013
		Geänd.	26.06.2014AA
			24.06.2014AA
Plantyp	Angebotsplan	Massst	1:100,1:50,1:20
		Bl.	1. bis
Plantitel	Modularhalle B30-4-116 Grundriss, Schnitte, Ansichten, Lageplan		
Bauherr	H.J. Messelink Rosewinkelerhaeke 11 NL-7895 TL Roswinkel		
Architekt/Ingenieur	H.J. Messelink Rosewinkelerhaeke 11 NL-7895 TL Roswinkel		
Planfertiger			
Hersteller	FA. Modular hallensystem GmbH Voitshofen 35 A-4984 Weibach		
Notiz			